

Manual AIM Manager

Checklist

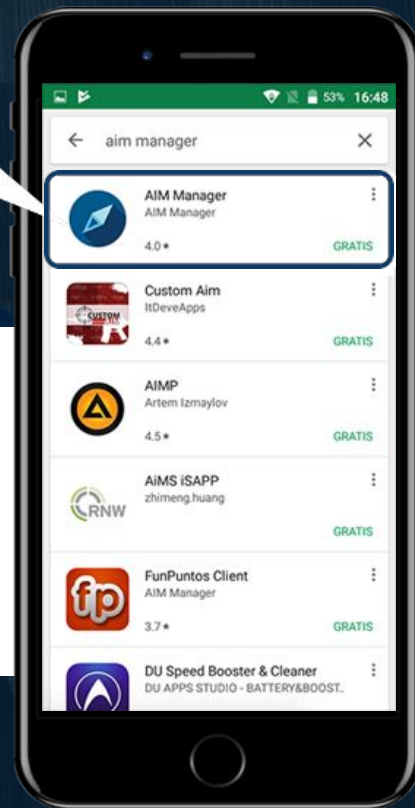
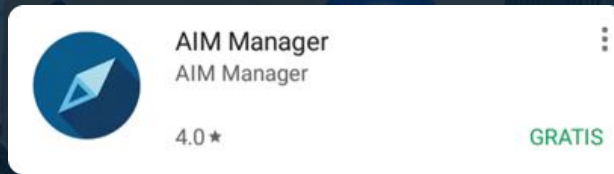

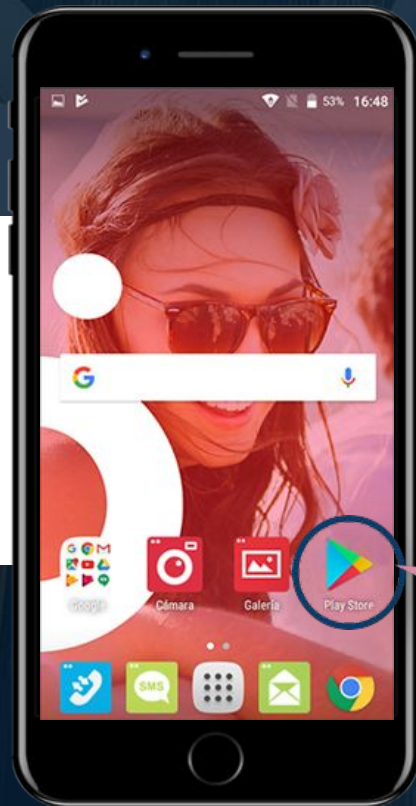


Descarga - Checklist



Descarga de APP Store

- 1 Ir a la tienda Play Store o Apple Store desde el móvil.
- 2 Ingresar en el buscador de aplicaciones, las palabras claves **AIM Manager**.
- 3 Ingresar en la aplicación iniciada.

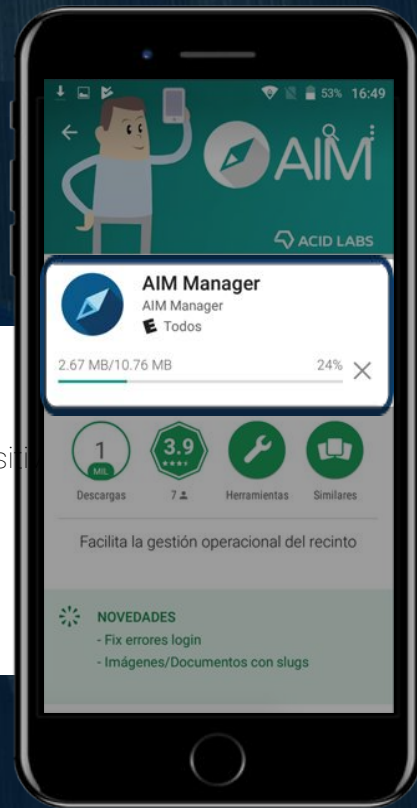
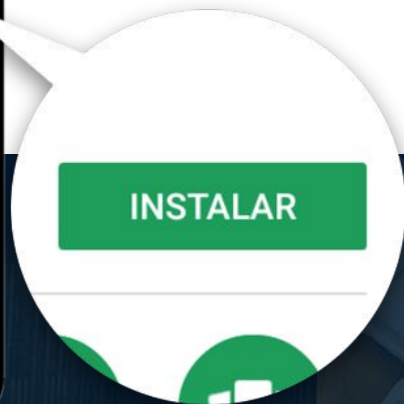


Descarga de APP Store



1 Una vez que ingresas a la App de AIM Manager, debes hacer click en el botón que dice **INSTALAR**.

2 Debes esperar que la App se **descargue e instale completamente** en el dispositivo.






Ingreso a la APP



1 Haz click en **ABRIR**.



Su dirección web AIM Manager
<https://smu.aimmanager.com>

2

Escribe la siguiente URL:
<https://smu.aimmanager.com>
(Solo escribe "mallcenter").



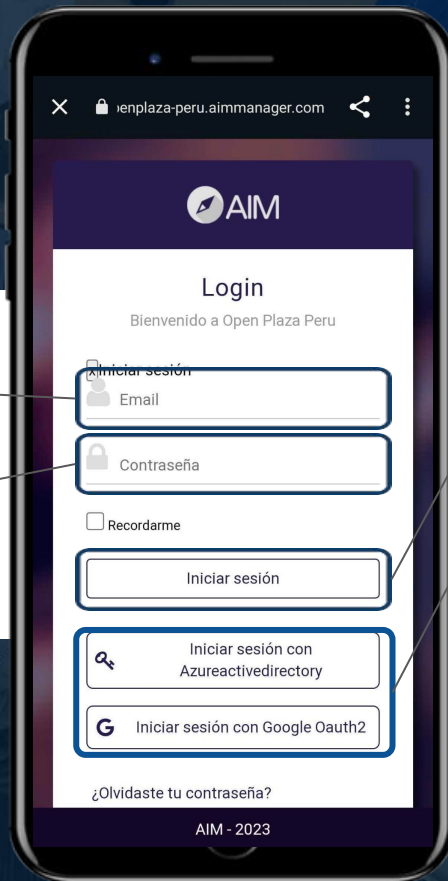
Ingreso a la APP

1 Ingresa el **correo corporativo**.

2 Ingresa la **contraseña**
entregada por AIM Manager.

3 Selecciona **Iniciar sesión**.

4 También podrás iniciar sesión
directamente con **Azure y Google**.



AIM

Login

Bienvenido a Open Plaza Peru

Iniciar sesión

Email

Contraseña

☐ Recordarme

Iniciar sesión

Iniciar sesión con Azureactivedirectory

Iniciar sesión con Google Oauth2

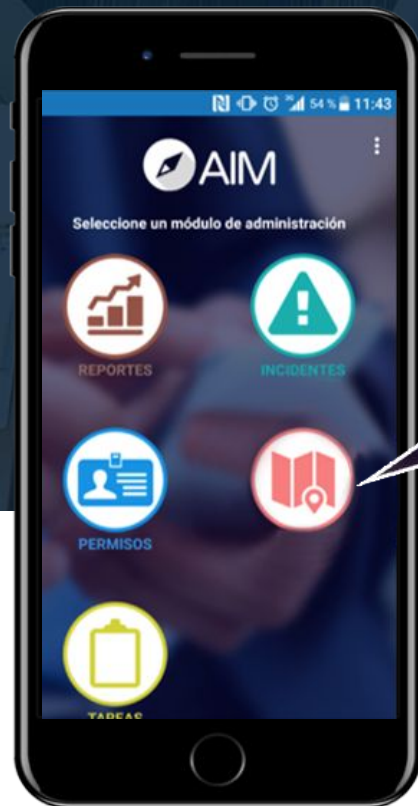
¿Olvidaste tu contraseña?

AIM - 2023



Checklist - Paso a paso

Checklist



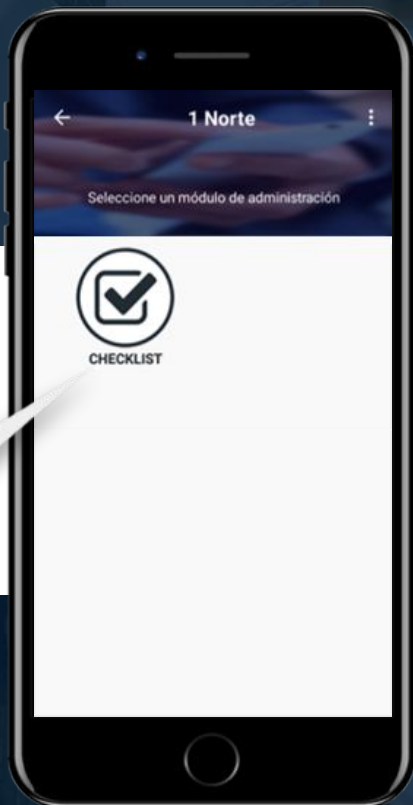
- 1 Debes seleccionar un **recinto**.



- 2 **Selecciona el local y haz click en la flecha.**
Este paso debe realizarse una sola vez.

Checklist

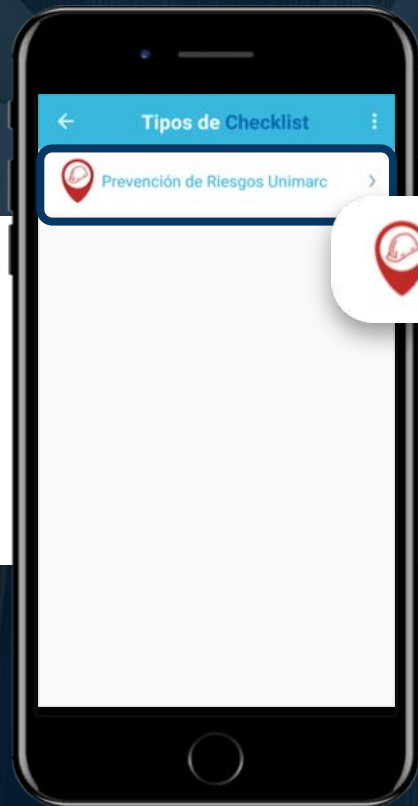
- 1 Selecciona el módulo **CHECKLIST**.



- 2 Debes seleccionar **NUEVO CHECKLIST**.



Checklist



Prevención de Riesgos Unimarc

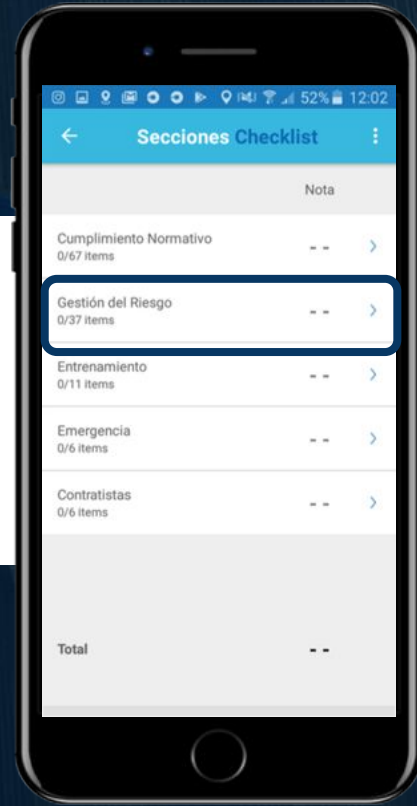


1

Selecciona el Checklist
**Prevención de Riesgos
UNIMARC.**

2

Selecciona una **sección y
contesta las preguntas.**



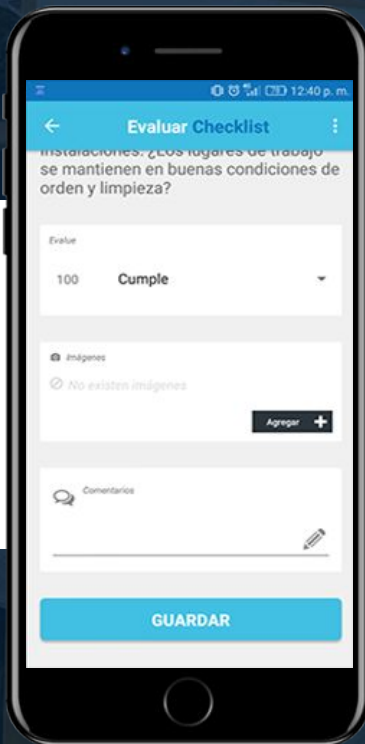
Checklist

1

Se deben contestar **todas las preguntas del Checklist**.
Si necesitamos agregar una imagen o comentario, se debe **hacer click sobre la pregunta**.



Cumplimiento Normativo	Nota
un fácil y seguro desplazamiento de los trabajadores, tanto en las tareas normales como en situaciones de emergencia?	100
Instalaciones: ¿Los espacios entre máquinas por donde circulen personas no deberán ser inferiores a 150 cm.?	100
Instalaciones: ¿Los lugares de trabajo se mantienen en buenas condiciones de orden y limpieza?	100
Instalaciones: ¿El local cuenta con agua potable destinada al consumo humano y necesidades básicas de higiene y aseo personal, de uso individual o colectivo?	- -
No Aplica	
100 Cumple	
0 No Cumple	
Total	100.00



Evaluar Checklist

Instalaciones: ¿Los lugares de trabajo se mantienen en buenas condiciones de orden y limpieza?

Evalúe

100 Cumple

Imágenes

No existen imágenes

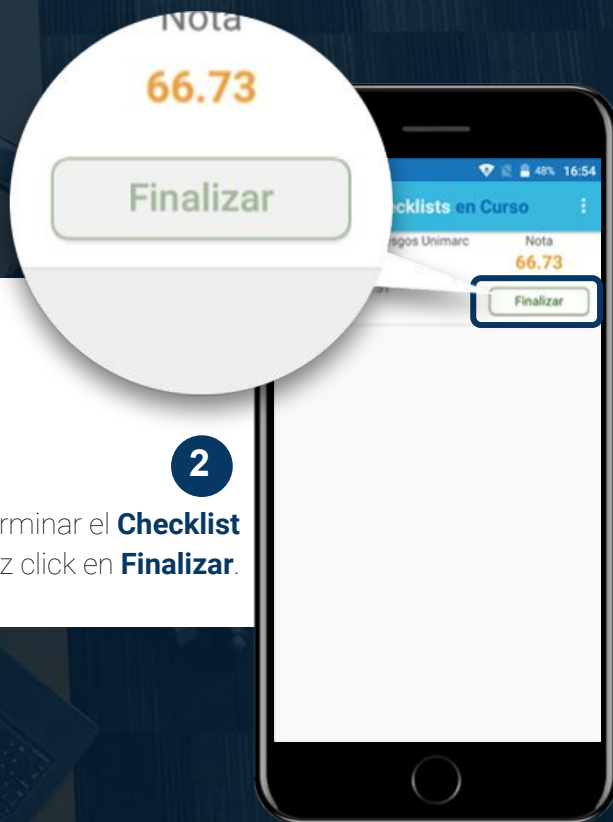
Agregar +

Comentarios

GUARDAR

2

Al terminar el **Checklist** haz click en **Finalizar**.



Nota

66.73

Finalizar

Checklists en Curso

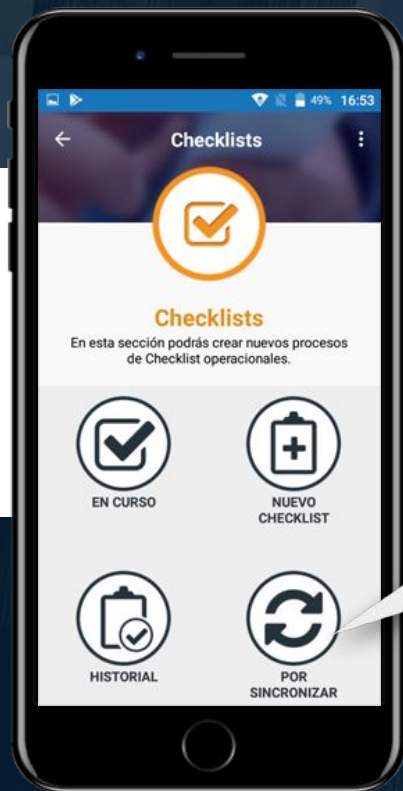
Notas Unimarc

Nota

66.73

Finalizar

Checklist



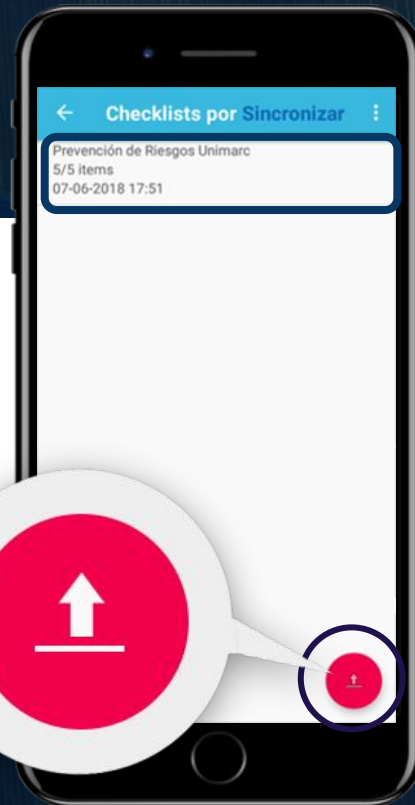
1

Para confirmar que el Checklist se sincronizó, debes ir al botón **POR SINCRONIZAR.**

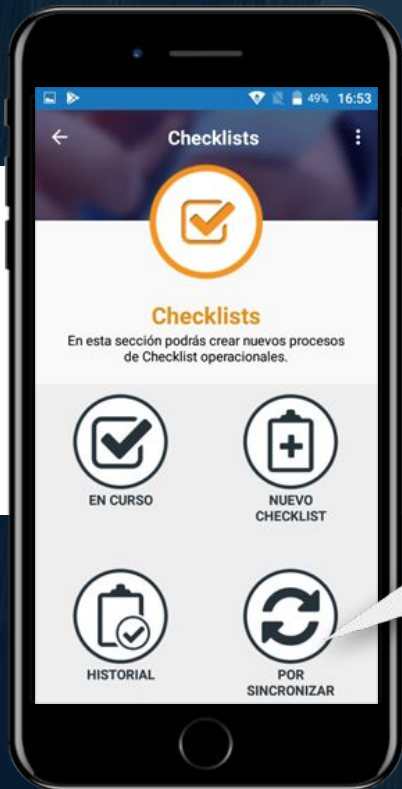


2

Si el Checklist se encuentra en este módulo, **debes hacer click en el botón rojo.**



Checklist



1

Para ver todos los checklist realizados, haz click en **HISTORIAL**.

2

Verás la lista de **auditorías realizadas**

